



Úřad práce ČR

Krajská pobočka Úřadu práce ČR v Č. Budějovicích

Měsíční statistická zpráva

Červen 2021

Zprávu předkládá:

Bc. Dagmar Suchanová
vedoucí oddělení metodiky

<https://www.uradprace.cz/web/cz/statistiky-jck>

České Budějovice 2021



Informace o nezaměstnanosti v Jihočeském kraji k 30.6.2021

V tomto měsíci se celkový počet uchazečů o zaměstnání snížil na 12 504, počet hlášených volných pracovních míst se zvýšil na 20 676 a podíl nezaměstnaných osob se snížil na 2,8 %.

K 30.6.2021 evidoval Úřad práce ČR (ÚP ČR), Krajská pobočka v Českých Budějovicích celkem 12 504 uchazečů o zaměstnání. Jejich počet byl o 887 nižší než na konci předchozího měsíce, ve srovnání se stejným obdobím minulého roku byl nižší o 55 osob. Z tohoto počtu bylo 11 390 dosažitelných uchazečů o zaměstnání ve věku 15 – 64 let. Bylo to o 922 méně než na konci předchozího měsíce. Ve srovnání se stejným obdobím minulého roku byl jejich počet nižší o 449 osob.

V průběhu měsíce bylo nově zaevidováno 1 499 osob. Ve srovnání s minulým měsícem to bylo o 40 osob více a v porovnání se stejným obdobím předchozího roku o 449 osob méně. Z evidence během měsíce odešlo celkem 2 386 uchazečů (ukončená evidence, vyřazení uchazeči). Bylo to o 75 osob více než v předchozím měsíci a o 31 osob více než ve stejném měsíci minulého roku. Do zaměstnání z nich ve sledovaném měsíci nastoupilo 1 810, tj. o 51 méně než v předchozím měsíci a o 267 osob méně než ve stejném měsíci minulého roku, 762 uchazečů o zaměstnání bylo umístěno prostřednictvím úřadu práce, tj. o 55 více než v předchozím měsíci a o 25 méně než ve stejném období minulého roku, 576 uchazečů bylo vyřazeno bez umístění.

Ve všech okresech došlo ke snížení počtu nezaměstnaných, k největšímu procentuálnímu poklesu došlo v okrese Jindřichův Hradec a Český Krumlov.

Ke konci měsíce bylo evidováno na ÚP ČR, Krajské pobočce v Českých Budějovicích 6 854 žen. Jejich podíl na celkovém počtu uchazečů činil 54,7 %. V evidenci bylo 2 161 osob se zdravotním postižením, což představovalo 17,3 % z celkového počtu nezaměstnaných. Ke konci tohoto měsíce bylo evidováno 533 absolventů škol všech stupňů vzdělání a mladistvých, jejich počet se snížil ve srovnání s předchozím měsícem o 62 osob a ve srovnání se stejným měsícem minulého roku byl vyšší o 42 osob. Na celkové nezaměstnanosti se podíleli 4,3 %.



Podporu v nezaměstnanosti pobíralo 3 913 uchazečů o zaměstnání, tj. 31,3 % všech uchazečů vedených v evidenci.

Podíl nezaměstnaných osob, tj. počet dosažitelných uchazečů o zaměstnání ve věku 15 - 64 let k obyvatelstvu stejného věku se snížil na 2,8 %.

Většina okresů vykázala nižší podíl nezaměstnaných než je hodnota podílu nezaměstnaných v ČR. Podíl nezaměstnaných převyšující podíl nezaměstnaných v ČR (3,7 %) byl zaznamenán pouze v okrese Český Krumlov (4,2 %). Nejnižší podíl nezaměstnaných byl zaznamenán v okrese Jindřichův Hradec (1,9 %) a Prachatice (2,1 %). Podíl nezaměstnaných žen se snížil na 3,1 %, podíl nezaměstnaných mužů se snížil na 2,5 %.

Kraj evidoval k 30.6.2021 celkem 20 676 volných pracovních míst. Jejich počet byl o 615 vyšší než v předchozím měsíci a o 2 271 vyšší než ve stejném měsíci minulého roku. Na jedno volné pracovní místo připadalo v průměru 0,6 uchazeče, z toho nejvíce v okresech Strakonice (0,9). Z celkového počtu nahlášených volných míst bylo 1 148 vhodných pro osoby se zdravotním postižením (OZP), na jedno volné pracovní místo připadalo 1,9 OZP. Volných pracovních míst pro absolventy a mladistvé bylo registrováno 4 496, na jedno volné místo připadalo 0,1 uchazečů této kategorie. Z celkového počtu volných pracovních míst bylo 6 571 bez příznaku pro cizince. Na dalších 14 105 pozic pak mohli zaměstnavatelé přijímat také pracovníky ze zahraničí.

V rámci aktivní politiky zaměstnanosti (APZ) bylo od počátku roku prostřednictvím příspěvků APZ podpořeno 498 osob, do rekvalifikačních kurzů bylo zařazeno 177 osob. V tomto měsíci byl podpořeni uchazeči prostřednictvím SÚPM SVČ v oboru manikúra, zahradnické práce a hodinový manžel.

Informace o vývoji nezaměstnanosti v ČR v elektronické formě jsou zveřejněny na internetové adrese <https://www.uradprace.cz/web/cz/statistiky-jck>.



1. Základní charakteristika vývoje nezaměstnanosti a volných pracovních míst v Jihočeském kraji

Tabulka č. 1 - Vývoj nezaměstnanosti

ukazatel (celkový počet)		stav k		
		30.6.2020	31.5.2021	30.6.2021
evidovaní uchazeči o zaměstnání		12 559	13 391	12 504
- z toho	Ženy	6 386	7 244	6 845
	absolventi a mladiství	491	595	533
	uchazeči se zdravotním postižením	1 912	2 212	2 161
uchazeči s nárokem na Pvn		5 106	4 337	3 913
podíl nezaměstnaných osob v %		2,8	3,0	2,8
volná pracovní místa		18 405	20 061	20 676
počet uchazečů na 1 volné pracovní místo		0,7	0,7	0,6

Tabulka č. 2 - Tok nezaměstnanosti

Ukazatel	Počet uchazečů ve sledovaném měsíci		
	červen 2020	květen 2021	červen 2021
nově evidovaní uchazeči o zaměstnání	1 948	1 459	1 499
uchazeči s ukončenou evidencí a vyřazení	2 355	2 311	2 386
- z toho umístění celkem	2 077	1 861	1 810
- z toho umístění úřadem práce	787	707	762

Tabulka č. 3. – Nezaměstnanost v okresech k 30.6.2021

Okres	Počet nezaměstnaných		Volná pracovní místa	Počet uchazečů na 1 VPM	Podíl nezaměstnaných osob [%]
	Celkem	z toho ženy			
České Budějovice	3 769	1 967	5 196	0,7	2,9
Český Krumlov	1 770	938	4 495	0,4	4,2
Jindřichův Hradec	1 207	695	1 691	0,7	1,9
Písek	1 156	664	2 030	0,6	2,3
Prachatice	822	448	2 093	0,4	2,1
Strakonice	1 338	800	1 446	0,9	2,5
Tábor	2 442	1 333	3 725	0,7	3,5
Jihočeský kraj	12 504	6 845	20 676	0,6	2,8
Česká republika	273 302	142 733	355 612	0,8	3,7



2. Vybrané nástroje aktivní politiky zaměstnanosti v Jihočeském kraji

Tabulka č. 4 – Osoby podpořené v rámci APZ a rekvalifikace uchazečů a zájemců o zaměstnání

ukazatel (celkový počet)	Stav k		Celkem od počátku roku do	
	30.6.2020	30.6.2021	30.6.2020	30.6.2021
osoby podpořené v rámci APZ				
veřejně prospěšné práce (VPP)	93	232	88	236
veřejně prospěšné práce (VPP) - ESF ¹⁾	325	169	325	162
společensky účelná prac. místa (SÚPM)	2	11	2	12
společensky účelná prac. místa (SÚPM)-ESF ¹⁾	54	84	46	64
SÚPM - samostatně výděleč. činnost (SVČ)	32	33	3	10
SÚPM - samostatně výděleč. činnost (SVČ)-ESF ¹⁾	4	2	2	0
zřízení pracovního místa pro OZP (bez SVČ)	3	3	1	1
zřízení pracovního místa pro OZP - SVČ	2	1	0	1
vytvořená pracovní místa (NIP)	0	0	0	0
ostatní nástroje APZ	11	12	13	12
rekvalifikace uchazečů a zájemců o zaměstnání				
uchazeči a zájemci zařazení do rekvalifikací	0	0	1	0
uchazeči a zájemci zařazení do rekvalifikací - ESF ¹⁾	27	5	212	21
uchazeči a zájemci, kteří zahájili zvolenou rekvalifikaci	0	0	0	0
uchazeči a zájemci, kteří zahájili zvolenou rekvalifikaci - ESF ¹⁾	9	22	58	156
Osoby podpořené v rámci APZ celkem	562	574	751	675

1) financováno převážně z Evropského sociálního fondu

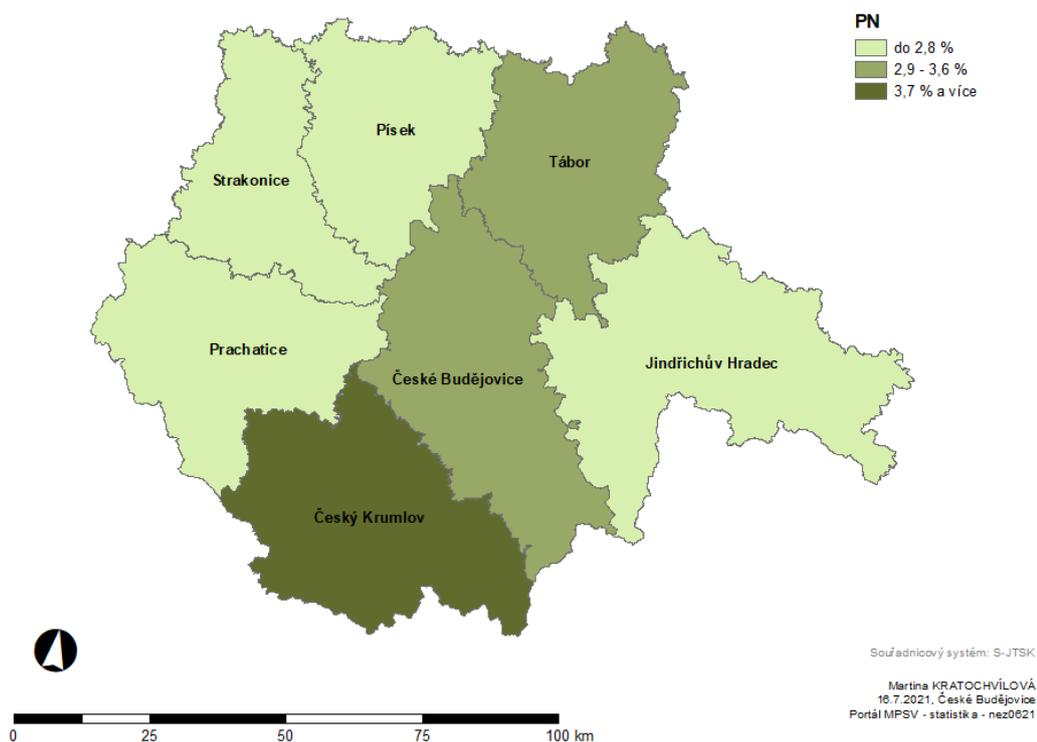
Podrobnější statistické údaje o nástrojích APZ naleznete na stránkách Integrovaného portálu MPSV, v měsíčních statistikách nezaměstnanosti

<https://www.mpsv.cz/web/cz/mesicni>



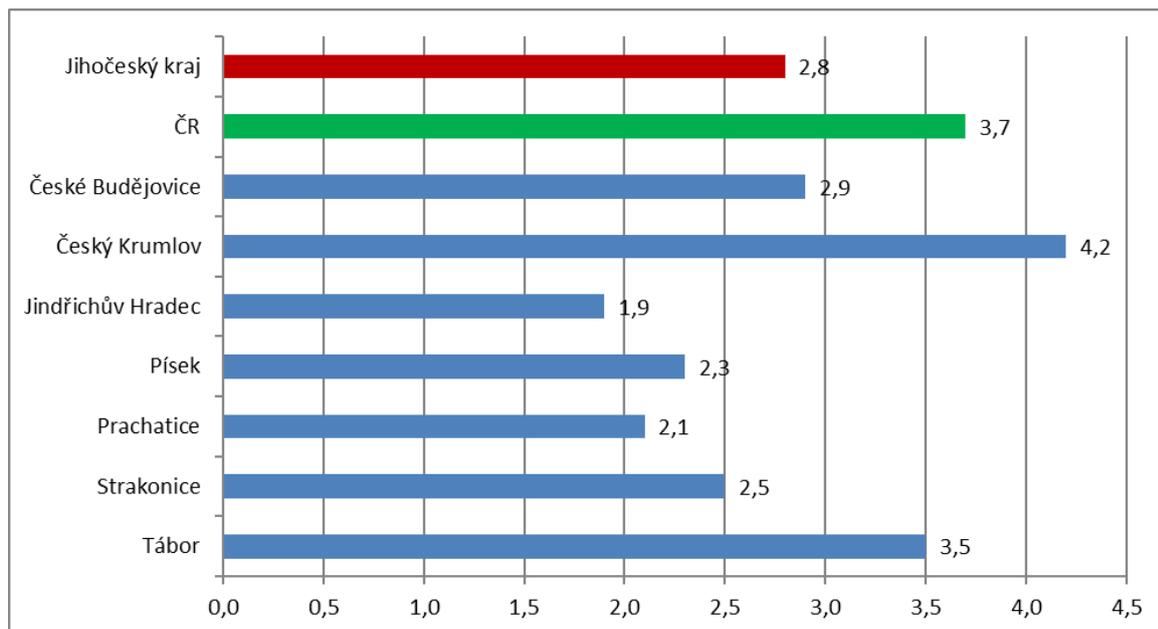
3. MAPKA

PODÍL NEZAMĚSTNANÝCH UCHAZEČŮ v okresech Jihočeského kraje k 30.6.2021

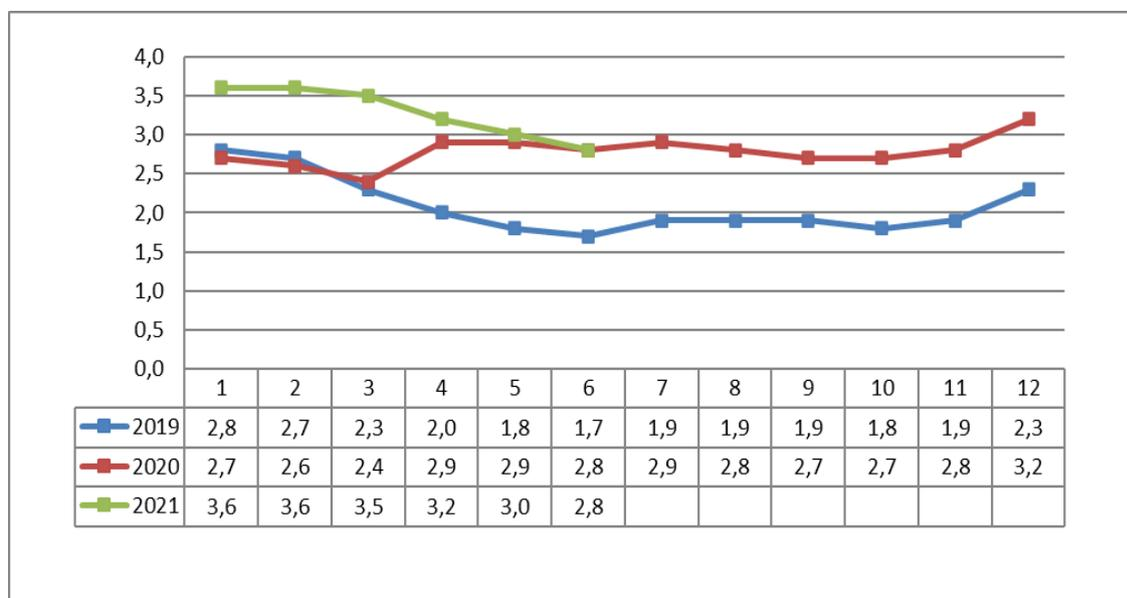


4. GRAFY

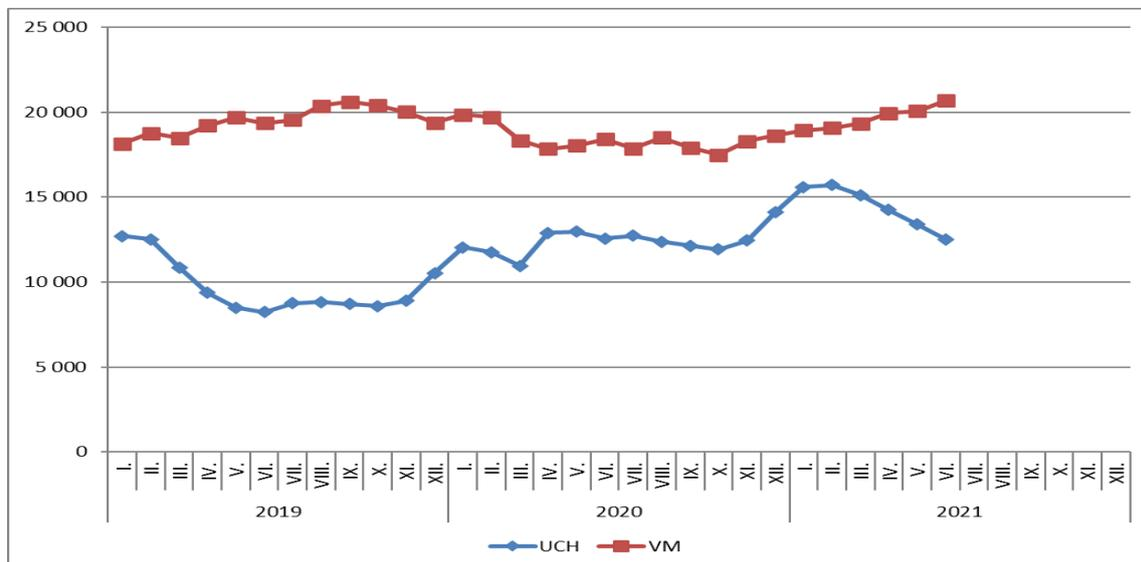
1. Podíl nezaměstnaných osob v okresech Jihočeského kraje a v ČR k 30. 6. 2021



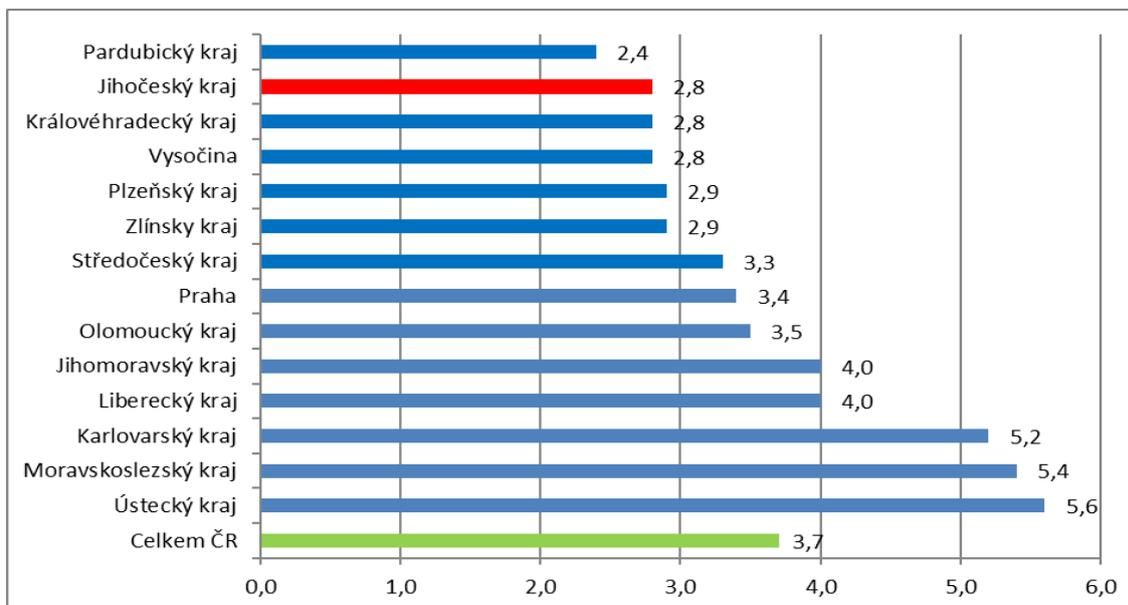
2. Vývoj podílu nezaměstnaných v Jihočeském kraji v letech 2019 – 2021 v %



3. Vývoj počtu uchazečů a volných míst v Jihočeském kraji v letech 2019 – 2021



4. Podíl nezaměstnaných osob v jednotlivých krajích ČR k 30. 6. 2021 v %





5. Setřídění okresů k 30.6.2021

SETŘÍDĚNÍ OKRESŮ k 30. červnu 2021						
	PNO v %		meziměs. přírůst/ úbytek nezam. v %		počet uchazečů na 1 VPM	
1	Karviná	9,0	Louny	-0,1	Karviná	10,2
2	Most	7,3	Ústí nad Labem	-1,0	Sokolov	5,3
3	Ostrava-město	6,7	Liberec	-1,1	Most	4,9
4	Chomutov	6,3	Rokycany	-1,6	Ústí nad Labem	4,9
5	Ústí nad Labem	6,3	Brno-město	-1,7	Bruntál	3,9
6	Sokolov	6,1	Kladno	-1,8	Děčín	3,0
7	Louny	5,7	Chomutov	-2,0	Ostrava-město	2,7
8	Bruntál	5,7	Tachov	-2,1	Znojmo	2,6
9	Karlovy Vary	5,6	Karviná	-2,2	Hodonín	2,5
10	Děčín	5,4	Brno-venkov	-2,3	Jeseník	2,4
11	Brno-město	4,9	Kolín	-2,4	Přerov	2,4
12	Hodonín	4,9	Havlíčkův Brod	-2,4	Louny	2,2
13	Kladno	4,9	Blansko	-2,4	Frydek-Místek	2,1
14	Znojmo	4,7	Tábor	-2,4	Šumperk	2,1
15	Teplice	4,7	Ostrava-město	-2,5	Opava	2,1
16	Mělník	4,6	Mladá Boleslav	-2,5	Karlovy Vary	2,0
17	Přerov	4,6	Praha	-2,8	Litoměřice	2,0
18	Liberec	4,6	Most	-2,8	Blansko	1,9
19	Nymburk	4,3	Nymburk	-3,0	Jablonec nad Nisou	1,9
20	Český Krumlov	4,2	Žďár nad Sázavou	-3,0	Žďár nad Sázavou	1,7
21	Příbram	4,2	Plzeň-jih	-3,1	Třebíč	1,7
22	Jeseník	4,2	Hradec Králové	-3,1	Teplice	1,6
23	Kolín	4,1	Litoměřice	-3,4	Trutnov	1,6
24	Jablonec nad Nisou	4,0	Hodonín	-3,5	Kroměříž	1,5
25	Cheb	3,9	Mělník	-3,7	Česká Lípa	1,4
26	Semily	3,8	Beroun	-3,8	Kladno	1,4
27	Vsetín	3,8	Rakovník	-4,0	Olomouc	1,4
28	Šumperk	3,7	České Budějovice	-4,0	Nový Jičín	1,3
29	Tábor	3,5	Teplice	-4,1	Semily	1,3
30	Litoměřice	3,5	Přerov	-4,2	Rakovník	1,1
31	Třebíč	3,5	Náchod	-4,3	Břeclav	1,1
32	Praha	3,4	Kroměříž	-4,6	Vsetín	1,1
33	Beroun	3,4	Uherské Hradiště	-5,0	Cheb	1,1
34	Náchod	3,4	Příbram	-5,1	Havlíčkův Brod	1,0
35	Domažlice	3,4	Praha-východ	-5,1	Prostějov	1,0
36	Olomouc	3,3	Jablonec nad Nisou	-5,2	Náchod	0,9
37	Tachov	3,3	Strakonice	-5,2	Liberec	0,9
38	Rokycany	3,2	Sokolov	-5,2	Strakonice	0,9
39	Rakovník	3,2	Opava	-5,3	Brno-venkov	0,9
40	Trutnov	3,2	Kutná Hora	-5,4	Chomutov	0,9
41	Nový Jičín	3,2	Zlín	-5,4	Uherské Hradiště	0,9
42	Frydek-Místek	3,1	Semily	-5,5	Vyškov	0,8
43	Žďár nad Sázavou	3,1	Bruntál	-5,6	Nymburk	0,8
44	Břeclav	3,1	Rychnov nad Kněžnou	-5,6	Brno-město	0,8
45	Kutná Hora	3,0	Nový Jičín	-5,7	Kolín	0,7
46	Plzeň-sever	3,0	Frydek-Místek	-5,8	České Budějovice	0,7
47	Blansko	3,0	Chrudim	-5,9	Příbram	0,7
48	Brno-venkov	3,0	Vsetín	-6,0	Jindřichův Hradec	0,7
49	Česká Lípa	3,0	Pardubice	-6,2	Hradec Králové	0,7
50	Hradec Králové	2,9	Domažlice	-6,4	Zlín	0,7
51	Plzeň-město	2,9	Písek	-6,4	Plzeň-sever	0,7
52	České Budějovice	2,9	Praha-západ	-6,4	Tábor	0,7
53	Kroměříž	2,8	Jihlava	-6,5	Rokycany	0,6
54	Opava	2,8	Ústí nad Orlicí	-6,5	Ústí nad Orlicí	0,6
55	Zlín	2,6	Třebíč	-6,5	Kutná Hora	0,6
56	Jihlava	2,6	Plzeň-město	-6,6	Chrudim	0,6
57	Havlíčkův Brod	2,6	Olomouc	-6,7	Mělník	0,6
58	Chrudim	2,6	Plzeň-sever	-6,7	Praha-západ	0,6
59	Praha-západ	2,5	Šumperk	-6,8	Písek	0,6
60	Uherské Hradiště	2,5	Děčín	-7,1	Jihlava	0,6
61	Strakonice	2,5	Vyškov	-7,4	Jičín	0,5
62	Klatovy	2,4	Svitavy	-7,4	Benešov	0,5
63	Vyškov	2,4	Jičín	-7,5	Svitavy	0,5
64	Plzeň-jih	2,4	Česká Lípa	-7,5	Beroun	0,5
65	Prostějov	2,4	Karlovy Vary	-7,6	Klatovy	0,5
66	Pardubice	2,3	Pelhřimov	-7,8	Domažlice	0,5
67	Písek	2,3	Trutnov	-8,0	Plzeň-město	0,4
68	Ústí nad Orlicí	2,3	Znojmo	-8,6	Rychnov nad Kněžnou	0,4
69	Svitavy	2,2	Klatovy	-9,1	Český Krumlov	0,4
70	Prachatice	2,1	Břeclav	-9,3	Prachatice	0,4
71	Mladá Boleslav	2,0	Cheb	-9,3	Praha	0,3
72	Benešov	2,0	Prachatice	-9,8	Pardubice	0,3
73	Jindřichův Hradec	1,9	Benešov	-10,6	Pelhřimov	0,2
74	Jičín	1,9	Český Krumlov	-11,1	Plzeň-jih	0,2
75	Praha-východ	1,9	Prostějov	-11,2	Mladá Boleslav	0,2
76	Rychnov nad Kněžnou	1,7	Jindřichův Hradec	-14,7	Tachov	0,1
77	Pelhřimov	1,6	Jeseník	-17,8	Praha-východ	0,1
	Celkem ČR	3,7	Celkem ČR	-4,4	Celkem ČR	0,8