



Úřad práce České republiky
krajská pobočka
v Českých Budějovicích

Měsíční statistická zpráva
březen 2014

Zpracoval: *Mgr. Jiří Beran, Mgr. Martina Kratochvílová*

https://portal.mpsv.cz/upcr/kp/jhc/statistiky/mesicni_statisticka_zprava_za_brezen_2014.docx

Informace o nezaměstnanosti v Jihočeském kraji

k 31.3.2014

V tomto měsíci celkový počet uchazečů o zaměstnání oproti minulému měsíci poklesl o 5,6 % na 32 738, počet hlášených volných pracovních míst vzrostl o 13,3 % na 2 796 a podíl nezaměstnaných osob poklesl o 0,4 procentního bodu na 7,4 %.

K 31.3.2014 evidoval Úřad práce ČR (ÚP ČR), Krajská pobočka v Českých Budějovicích celkem 32 738 uchazečů o zaměstnání. Jejich počet byl o 1 956 nižší než na konci předchozího měsíce, ve srovnání se stejným obdobím minulého roku je vyšší o 1 303 osob. Z tohoto počtu bylo 31 652 dosažitelných uchazečů o zaměstnání ve věku 15 – 64 let. Bylo to o 1 915 méně než na konci předchozího měsíce. Ve srovnání se stejným obdobím minulého roku byl jejich počet vyšší o 1 224.

V průběhu měsíce bylo nově zaevidováno 2 993 osob. Ve srovnání s minulým měsícem to bylo více o 7 osob více a v porovnání se stejným obdobím předchozího roku více o 497 osob.

Z evidence během měsíce odešlo celkem 4 949 uchazečů (ukončená evidence, vyřazení uchazeči). Bylo to o 1 564 osob více než v předchozím měsíci a o 1 226 osob více než ve stejném měsíci minulého roku. Do zaměstnání z nich ve sledovaném měsíci nastoupilo 3 890, tj. o 1 626 více než v předchozím měsíci a o 1 712 více než ve stejném měsíci minulého roku, 431 uchazečů o zaměstnání bylo umístěno prostřednictvím úřadu práce tj. o 273 více než v předchozím měsíci a o 290 více než ve stejném období minulého roku, 1 059 uchazečů bylo vyřazeno bez umístění.

Meziměsíční pokles počtu nezaměstnaných byl zaznamenán ve všech okresech Jihočeského kraje. Největší pokles byl v okrese Jindřichův Hradec (-9,8 %) a v okrese Prachatice (-6,8 %).

Ke konci měsíce bylo evidováno na ÚP ČR, Krajské pobočce v Českých Budějovicích 15 582 žen. Jejich podíl na celkovém počtu uchazečů činil 47,6 %. V evidenci bylo 3 814 osob se zdravotním postižením, což představovalo 11,7 % z celkového počtu nezaměstnaných.

Ke konci tohoto měsíce bylo evidováno 1 904 absolventů škol všech stupňů vzdělání a mladistvých, jejich počet klesl ve srovnání s předchozím měsícem o 140 osob a ve srovnání se stejným měsícem minulého roku o 126 osob. Na celkové nezaměstnanosti se podíleli 5,8 %.

Podporu v nezaměstnanosti pobíralo 9 529 uchazečů o zaměstnání, tj. 29,1 % všech uchazečů vedených v evidenci.

Podíl nezaměstnaných osob, tj. počet dosažitelných uchazečů o zaměstnání ve věku 15 - 64 let k obyvatelstvu stejného věku, poklesl k 31.3.2014 na 7,4 % (meziměsíčně o 0,4 procentního bodu).

Podíl nezaměstnaných stejný nebo vyšší než krajský průměr vykázaly 3 okresy – Český Krumlov (10,1 %), Tábor (8,2 %) a Strakonice (8,1 %). Nižší podíl nezaměstnaných byl zaznamenán v okrese České Budějovice (6,2 %), Prachatice (6,4 %), Písek (7,0 %) a Jindřichův Hradec (7,3 %).

Podíl nezaměstnaných žen poklesl na 7,1 %, podíl nezaměstnaných mužů poklesl na 7,7 %. Kraj evidoval k 31.3.2014 celkem 2 796 volných pracovních míst. Jejich počet byl o 328 vyšší než v předchozím měsíci a o 11 nižší než ve stejném měsíci minulého roku. Na jedno volné pracovní místo připadalo v průměru 11,7 uchazeče, z toho nejvíce v okresech Jindřichův Hradec (22,3), Tábor (16,6) a Strakonice (15,7). Z celkového počtu nahlášených volných míst bylo 303 vhodných pro osoby se zdravotním postižením (OZP), na jedno volné pracovní místo připadalo 12,6 OZP. Volných pracovních míst pro absolventy a mladistvé bylo registrováno 549, na jedno volné místo připadalo 3,5 uchazečů této kategorie.

V rámci aktivní politiky zaměstnanosti (APZ) bylo od počátku roku do 31.3.2014 prostřednictvím příspěvků v rámci APZ podpořeno 1 545 uchazečů.

Nejčastějšími obory činností, které byly v tomto měsíci podpořeny prostřednictvím SÚPM – SVČ, bylo poskytování služeb pro zemědělství, zahradnictví, rybníkářství, lesnictví a myslivost, masérské, rekondiční a regenerační služby a finanční poradenství.

Informace o vývoji nezaměstnanosti v ČR v elektronické formě jsou zveřejněny na internetové adrese <http://portal.mpsv.cz/upcr/kp/jhc/statistiky>

1. Základní charakteristika vývoje nezaměstnanosti a volných pracovních míst v Jihočeském kraji

Tabulka č. 1 - Vývoj nezaměstnanosti

ukazatel (celkový počet)		stav k 31.3.2013	stav k 28.2.2014	stav k 31.3.2014
evidovaní uchazeči o zaměstnání		31 435	34 694	32 738
- z toho	ženy	14 722	16 079	15 582
	absolventi a mladiství	2 030	2 044	1 904
	uchazeči se zdravotním postižením	3 903	3 861	3 814
uchazeči s nárokem na Pvn		8 836	11 189	9 529
podíl nezaměstnaných osob v % ¹⁾		7,0	7,8	7,4
volná pracovní místa		2 807	2 468	2 796
počet uchazečů na 1 volné pracovní místo		11,2	14,1	11,7

1) od ledna 2013 nový ukazatel registrované nezaměstnanosti (zpětně dopočítán až do ledna 2005, zveřejňován již ve IV. čtvrtletí 2012)

Tabulka č. 2 - Tok nezaměstnanosti

ukazatel (celkový počet)	stav k 31.3.2013	stav k 28.2.2014	stav k 31.3.2014
nově evidovaní uchazeči o zaměstnání - ve sled. měsíci	2 496	2 986	2 993
uchazeči s ukonč. evidencí a vyřazení - ve sled. měsíci	3 723	3 385	4 949
- z toho umístění celkem	2 178	2 264	3 890
- z toho umístění úřadem práce	141	158	431

2. Aktivní politika zaměstnanosti v Jihočeském kraji

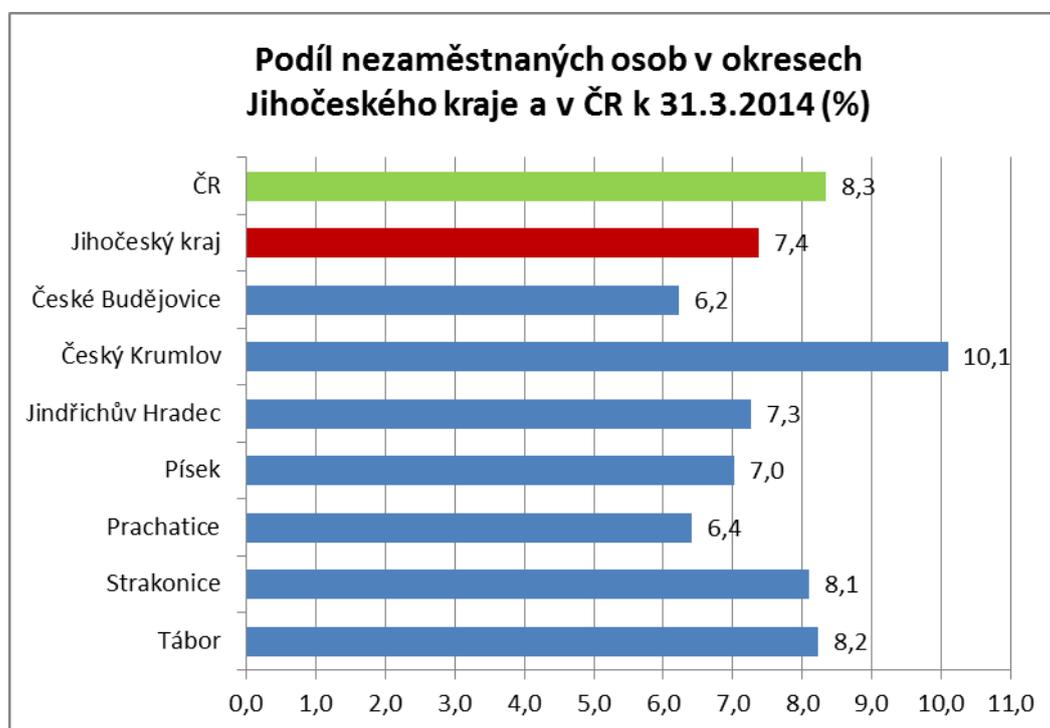
Tabulka č. 3 – Uchazeči o zaměstnání podpoření v rámci vybraných nástrojů APZ a rekvalifikace uchazečů a zájemců o zaměstnání

ukazatel (celkový počet)	stav na konci sled. měsíce k 31.3.2013	stav na konci sled. měsíce k 31.3.2014	stav od počátku roku k	
			31.3.2013	31.3.2014
uchazeči podpoření v rámci APZ				
veřejně prospěšné práce (VPP)	113	129	26	29
ESF - VPP ¹⁾	288	240	159	109
společensky účelná prac. místa (SÚPM)	149	246	4	96
ESF - SÚPM ¹⁾	242	500	146	143
SÚPM - samost výdělečná. činnost (SVČ)	229	167	42	41
chrán. prac. místa - SVČ osob se ZP	3	4	0	1
projekty ESF OP LZZ – cílené programy	37	194	24	64
rekvalifikace uchazečů a zájemců o zaměstnání				
uchazeči a zájemci zařazení do rekvalifikací vč. ESF	212	216	542	715
uchazeči a zájemci, kteří zahájili zvolenou rekvalifikaci vč. ESF	49	66	127	166

1) spolufinancováno převážně z Evropského sociálního fondu

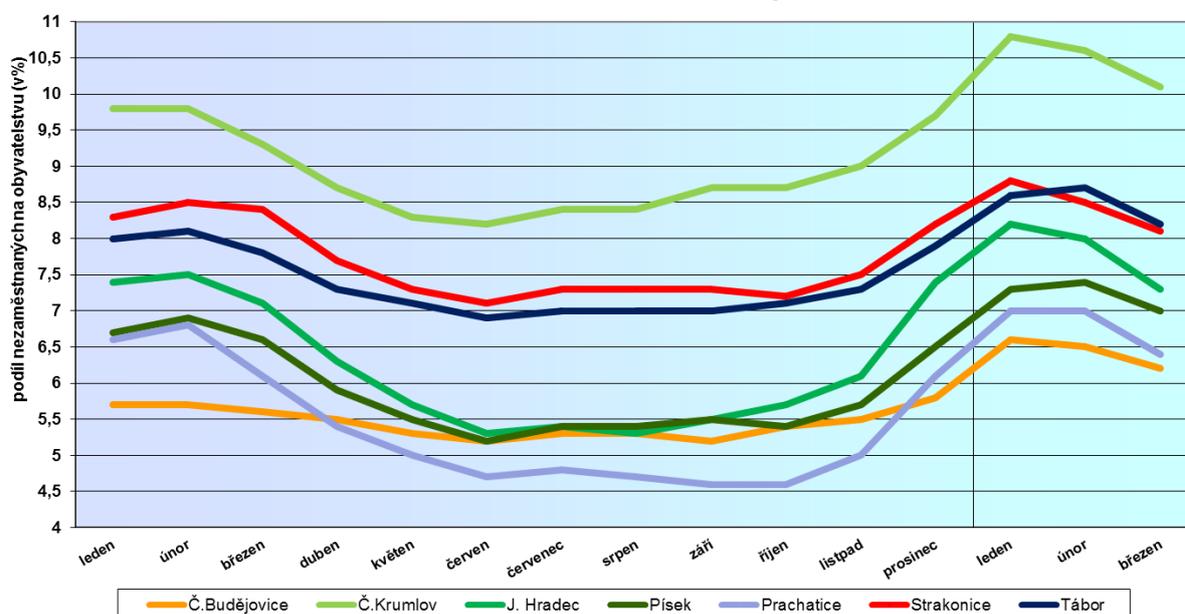
GRAFY

1. Podíl nezaměstnaných osob v okresech Jihočeského kraje a v ČR k 31.3.2014



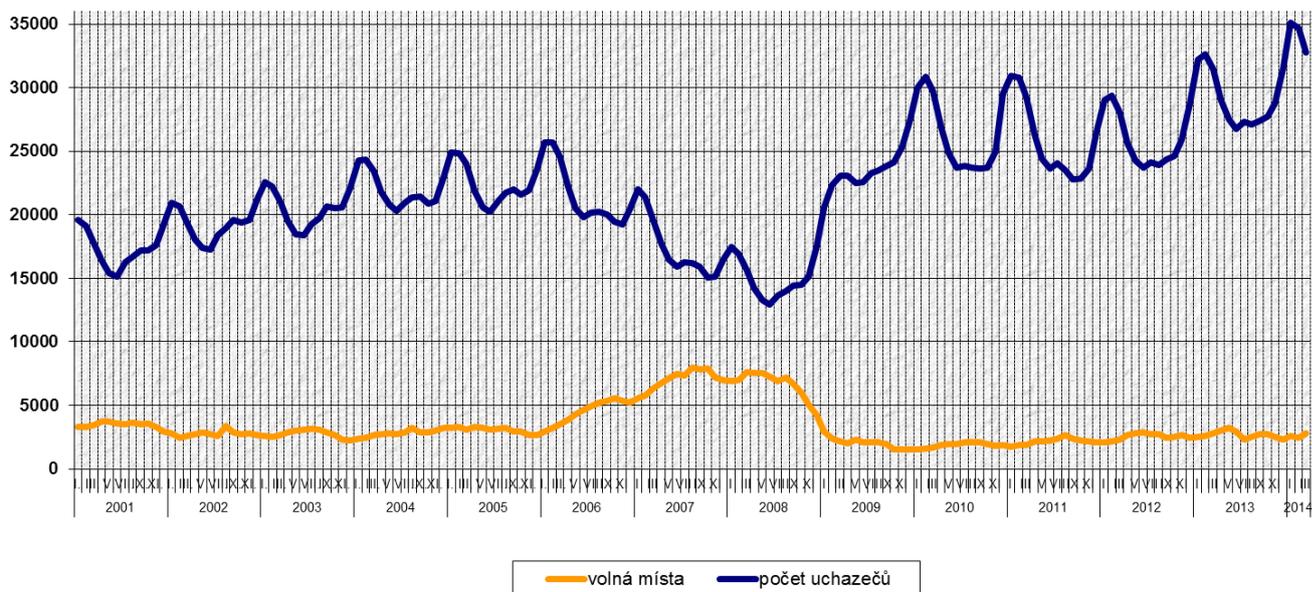
2. Vývoj podílu nezaměstnaných v Jihočeském kraji v období leden 2013 – březen 2014 v okresech Jihočeského kraje

Vývoj podílu nezaměstnanosti na počtu obyvatel
v období leden 2013 – březen 2014
v okresech Jihočeského kraje



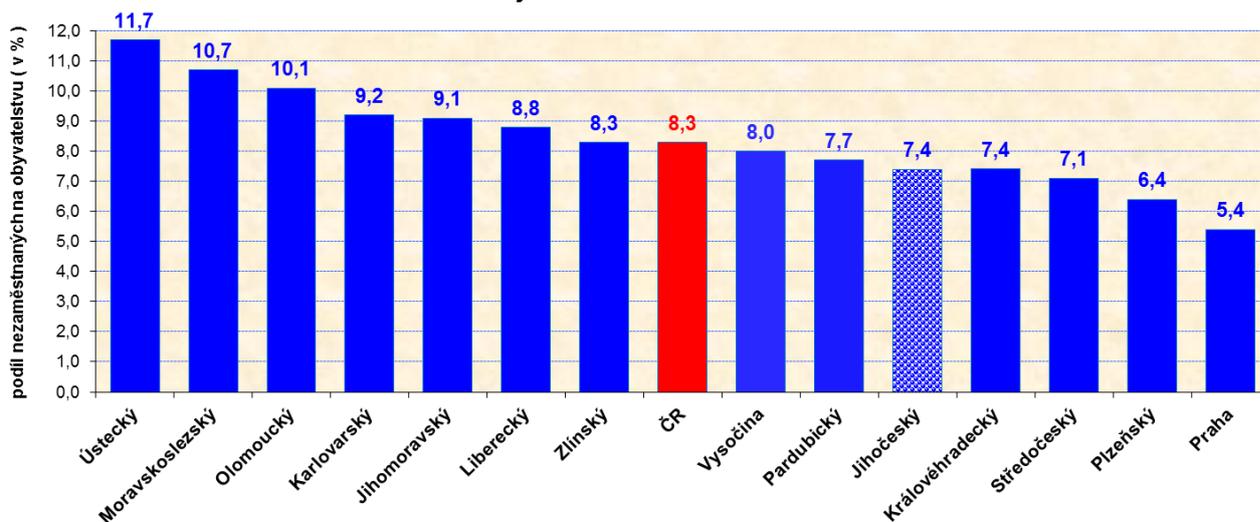
3. Vývoj počtu uchazečů a VPM v Jihočeském kraji v období leden 2001 – březen 2014

Vývoj počtu evidovaných uchazečů a volných míst
v Jihočeském kraji v období leden 2001 – březen 2014



4. Podíl nezaměstnaných osob v jednotlivých krajích ČR k 31.3.2014 v %

Podíl nezaměstnaných na počtu obyvatel v České republice
a v krajích ČR k 31. března 2014



5. Setřídění okresů k 31.3.2014

SETŘÍDĚNÍ OKRESŮ k 31. březnu 2014						
	podíl nezam. v %		mezimés. přírúst/ úbytek nezam. v %		počet uchazečů na 1 VPM	
1	Bruntál	14,5	Brno-město	0,6	Bruntál	62,1
2	Most	13,7	Praha-západ	0,5	Karviná	50,2
3	Jeseník	13,6	Louny	-0,1	Ústí nad Labem	46,8
4	Ústí nad Labem	13,1	Praha-východ	-0,2	Jeseník	44,7
5	Karviná	12,8	Praha	-0,3	Chomutov	42,6
6	Znojmo	11,9	Kladno	-0,4	Kladno	37,6
7	Chomutov	11,9	Česká Lípa	-0,5	Hodonín	33,9
8	Ostrava-město	11,8	Liberec	-0,6	Znojmo	32,3
9	Hodonín	11,8	Ústí nad Labem	-0,7	Litoměřice	29,3
10	Děčín	11,6	Brno-venkov	-0,8	Děčín	28,9
11	Louny	11,1	Pardubice	-0,9	Přerov	28,0
12	Přerov	11,0	Jablonec nad Nisou	-0,9	Šumperk	26,7
13	Sokolov	10,8	Ostrava-město	-1,1	Olomouc	25,2
14	Šumperk	10,5	Karviná	-1,3	Brno-město	23,4
15	Teplice	10,4	Teplice	-1,4	Sokolov	23,3
16	Třebíč	10,3	Děčín	-1,4	Třebíč	23,0
17	Litoměřice	10,2	Most	-1,8	Kutná Hora	22,9
18	Český Krumlov	10,1	Šumperk	-1,8	Karlovy Vary	22,5
19	Příbram	9,6	Litoměřice	-2,1	Jindřichův Hradec	22,3
20	Vsetín	9,6	Frydek-Místek	-2,1	Vsetín	21,8
21	Svitavy	9,6	Blansko	-2,2	Mělník	21,8
22	Česká Lípa	9,6	Sokolov	-2,2	Rakovník	21,7
23	Kolín	9,5	Vsetín	-2,2	Žďár nad Sázavou	21,4
24	Olomouc	9,5	Nový Jičín	-2,3	Ostrava-město	21,4
25	Kroměříž	9,4	Ústí nad Orlicí	-2,3	Vyškov	21,2
26	Opava	9,2	Rakovník	-2,3	Louny	19,8
27	Karlovy Vary	9,1	Kroměříž	-2,6	Svitavy	19,7
28	Trutnov	9,1	Hradec Králové	-2,6	Most	18,9
29	Kutná Hora	9,0	Mělník	-2,6	Příbram	18,1
30	Brno-město	9,0	Chomutov	-2,6	Opava	17,5
31	Břeclav	9,0	Nymburk	-2,7	Frydek-Místek	17,4
32	Liberec	8,9	Bruntál	-3,0	Kroměříž	17,1
33	Kladno	8,8	Tachov	-3,0	Teplice	16,8
34	Semily	8,6	Trutnov	-3,1	Tábor	16,6
35	Nymburk	8,5	Olomouc	-3,3	Nový Jičín	15,9
36	Mělník	8,5	Plzeň-město	-3,3	Strakonice	15,7
37	Tachov	8,4	Hodonín	-3,5	Jičín	15,4
38	Žďár nad Sázavou	8,3	Opava	-3,5	Jihlava	15,3
39	Prostějov	8,3	Mladá Boleslav	-3,5	Rychnov nad Kněžnou	15,3
40	Tábor	8,2	Náchod	-3,7	Břeclav	15,2
41	Chrudim	8,2	Svitavy	-3,7	Prostějov	15,2
42	Rakovník	8,1	Semily	-3,8	Jablonec nad Nisou	15,1
43	Strakonice	8,1	Kolín	-3,8	Blansko	15,0
44	Nový Jičín	8,0	Přerov	-3,9	Náchod	14,8
45	Frydek-Místek	7,9	České Budějovice	-3,9	Hradec Králové	14,8
46	Hradec Králové	7,8	Karlovy Vary	-4,0	Zlín	14,7
47	Uherské Hradiště	7,6	Zlín	-4,1	Uherské Hradiště	14,0
48	Jablonec nad Nisou	7,6	Žďár nad Sázavou	-4,1	Semily	13,9
49	Cheb	7,6	Beroun	-4,1	Brno-venkov	13,7
50	Blansko	7,6	Vyškov	-4,1	Havlíčkův Brod	13,6
51	Jihlava	7,5	Benešov	-4,4	Česká Lípa	13,4
52	Zlín	7,3	Třebíč	-4,4	Kolín	12,9
53	Brno-venkov	7,3	Písek	-4,4	Trutnov	12,5
54	Jindřichův Hradec	7,3	Uherské Hradiště	-4,4	Praha-západ	12,4
55	Ústí nad Orlicí	7,2	Břeclav	-4,5	Pardubice	12,3
56	Havlíčkův Brod	7,1	Rychnov nad Kněžnou	-4,5	Beroun	11,9
57	Vyškov	7,1	Plzeň-jih	-4,8	Praha-východ	11,8
58	Klatovy	7,0	Český Krumlov	-4,9	Pelhřimov	11,7
59	Písek	7,0	Příbram	-4,9	Písek	11,7
60	Náchod	6,9	Cheb	-5,0	Český Krumlov	11,6
61	Beroun	6,9	Jihlava	-5,0	Tachov	11,6
62	Jičín	6,5	Prostějov	-5,0	Ústí nad Orlicí	11,5
63	Pardubice	6,5	Jičín	-5,1	Chrudim	10,9
64	Prachatice	6,4	Pelhřimov	-5,4	Rokycany	10,9
65	Domažlice	6,3	Tábor	-5,4	Plzeň-jih	10,8
66	České Budějovice	6,2	Strakonice	-5,5	Plzeň-sever	9,2
67	Plzeň-město	6,2	Znojmo	-5,6	Mladá Boleslav	9,0
68	Plzeň-sever	6,1	Jeseník	-5,8	Prachatice	8,1
69	Benešov	5,9	Havlíčkův Brod	-5,9	Benešov	8,1
70	Rychnov nad Kněžnou	5,8	Plzeň-sever	-5,9	České Budějovice	8,0
71	Pelhřimov	5,8	Kutná Hora	-6,1	Liberec	7,6
72	Rokycany	5,4	Rokycany	-6,2	Klatovy	7,4
73	Praha	5,4	Chrudim	-6,7	Praha	7,3
74	Plzeň-jih	5,3	Prachatice	-6,8	Plzeň-město	6,7
75	Mladá Boleslav	4,7	Klatovy	-8,3	Domažlice	6,5
76	Praha-západ	4,6	Domažlice	-8,4	Cheb	6,4
77	Praha-východ	3,6	Jindřichův Hradec	-9,8	Nymburk	4,1
	Celkem ČR	8,3	Celkem ČR	-2,7	Celkem ČR	14,9

Mapování predikce trendů zaměstnanosti a potřeb zaměstnavatelů v Jihočeském kraji

Na základě dosavadních zkušeností a s ohledem na aktuální vývoj trhu práce předpokládáme, že nezaměstnanost v Jihočeském kraji v dubnu 2014 bude nadále klesat.

Počet evidovaných volných pracovních míst v následujícím období se bude nadále zvyšovat. Hlavním důvodem bude postupné zahajování sezónních prací, zejména v oblasti zemědělství a lesnictví, služeb a i stavebnictví. Očekáváme, že poptávka po nových zaměstnancích obdobně jako v předchozích letech v tomto období vzroste.

V následujících měsících předpokládáme, že se struktura poptávaných pracovních míst ze strany zaměstnavatelů významně nezmění. Na trhu práce bude největší zájem zejména o kvalifikované profese v oblasti strojírenství, o profese oblasti služeb, kuchaře / kuchařky (zejména do směnných a turnusových provozů), prodavače / prodavačky (do směnných provozů) a řidiče nákladních vozů (především pro zahraniční dálkovou dopravu).

Zaměstnavatelé v jihočeském regionu převážně očekávají v oblasti lidských zdrojů setrvalý stav, podle jejich vyjádření nedojde v nejbližších měsících ani k výraznému snižování pracovních míst, ale ani k významnému nabírání nových pracovníků.

Pokud dotázaní zaměstnavatelé předpokládají nabírání nových zaměstnanců, jedná se zejména o profese v oblasti služeb a dále pak o kvalifikované strojírenské profese. Avšak i zde se jedná o počty nových zaměstnanců v řádech jednotek ve výhledu několika následujících měsíců.

Ve sledovaném období jsme nezaznamenali zaměstnavatele, který by zvažoval či připravoval propouštění svých zaměstnanců.

Z dlouhodobějšího pohledu lze očekávat, že po dobu jarních a letních měsíců bude zájem zaměstnavatelů o sezónní profese v oblasti služeb, zemědělství a lesnictví, popř. ve stavebnictví zvýšený. V letních měsících očekáváme v Jihočeském kraji obecně nižší nezaměstnanost, která se bude v posledních měsících roku opět zvyšovat.