



Úřad práce ČR

Krajská pobočka Úřadu práce ČR
v Českých Budějovicích

**Měsíční statistická zpráva
za červenec 2018**

Zpracoval: *Mgr. Martina Kratochvílová, Mgr. Jiří Beran*

<http://portal.mpsv.cz/upcr/kp/jhc/statistiky>

Informace o nezaměstnanosti v Jihočeském kraji

k 31.7.2018

V tomto měsíci celkový počet uchazečů o zaměstnání klesl o 3,9 % na 9 519, počet hlášených volných pracovních míst stoupl o 2,0 % na 18 847 a podíl nezaměstnaných osob vzrostl o 0,1 procentního bodu na 2,0 %.

K 31.7.2018 evidoval Úřad práce ČR (ÚP ČR), Krajská pobočka v Českých Budějovicích celkem 9 519 uchazečů o zaměstnání. Jejich počet byl o 356 osob vyšší než na konci předchozího měsíce, ve srovnání se stejným obdobím minulého roku byl nižší o 3 751 osob. Z tohoto počtu bylo 8 350 dosažitelných uchazečů o zaměstnání ve věku 15 – 64 let. Bylo to o 431 více než na konci předchozího měsíce. Ve srovnání se stejným obdobím minulého roku byl jejich počet nižší o 3 483.

V průběhu měsíce bylo nově zaevidováno 2 195 osob. Ve srovnání s minulým měsícem to bylo o 479 osob více a v porovnání se stejným obdobím předchozího roku o 209 osob méně.

Z evidence během měsíce odešlo celkem 1 839 uchazečů (ukončená evidence, vyřazení uchazeči). Bylo to o 559 osob méně než v předchozím měsíci a o 233 osob méně než ve stejném měsíci minulého roku. Do zaměstnání z nich ve sledovaném měsíci nastoupilo 961, tj. o 491 méně než v předchozím měsíci a o 167 méně než ve stejném měsíci minulého roku, 307 uchazečů o zaměstnání bylo umístěno prostřednictvím úřadu práce, tj. o 164 méně než v předchozím měsíci a o 14 více než ve stejném období minulého roku, 878 uchazečů bylo vyřazeno bez umístění.

Ve všech okresech Jihočeského kraje kromě Českého Krumlova byl zaznamenán přírůstek počtu evidovaných uchazečů o zaměstnání. Největší přírůstek počtu evidovaných uchazečů byl zaznamenán v okresech Písek (15,2 %) a Strakonice (9,3 %). V okrese Český Krumlov došlo k poklesu (-1,4 %).

Ke konci měsíce bylo evidováno na ÚP ČR, Krajské pobočce v Českých Budějovicích 5 539 žen. Jejich podíl na celkovém počtu uchazečů činil 58,2 %. V evidenci bylo 2 034 osob se zdravotním postižením, což představovalo 21,4 % z celkového počtu nezaměstnaných.

Ke konci tohoto měsíce bylo evidováno 477 absolventů škol všech stupňů vzdělání a mladistvých, jejich počet se zvýšil ve srovnání s předchozím měsícem o 109 osob a ve srovnání se stejným měsícem minulého roku byl nižší o 127 osob. Na celkové nezaměstnanosti se podíleli 5,0 %.

Podporu v nezaměstnanosti pobíralo 3 731 uchazečů o zaměstnání, tj. 39,2 % všech uchazečů vedených v evidenci.

Podíl nezaměstnaných osob, tj. počet dosažitelných uchazečů o zaměstnání ve věku 15-64 let k obyvatelstvu stejného věku, se k 31.7.2018 zvýšil na 2,0 %. Všechny okresy měly podíl nezaměstnaných nižší než republikový průměr. Nejvyšší podíl nezaměstnaných vykázal okres Český Krumlov (3,0 %). Nejnižší podíl nezaměstnaných byl zaznamenán v okresech Jindřichův Hradec (1,2 %) a Prachatice (1,5 %).

Ve srovnání s předchozím měsícem se podíl nezaměstnaných žen zvýšil na 2,4 %, podíl nezaměstnaných mužů zůstal na stejné úrovni 1,7 %.

Kraj evidoval k 31.7.2018 celkem 18 847 volných pracovních míst. Jejich počet byl o 366 vyšší než v předchozím měsíci a o 6 389 vyšší než ve stejném měsíci minulého roku. Na jedno volné pracovní místo připadalo v průměru 0,5 uchazečů, z toho nejvíce v okrese Strakonice (1,0). Z celkového počtu nahlášených volných míst bylo 1 115 vhodných pro osoby se zdravotním postižením (OZP), na jedno volné pracovní místo připadalo 1,8 OZP. Volných pracovních míst pro absolventy a mladistvé bylo registrováno 4 959, na jedno volné místo připadalo 0,1 uchazečů této kategorie.

V rámci aktivní politiky zaměstnanosti (APZ) bylo od počátku roku 2018 prostřednictvím příspěvků APZ podpořeno 1 186 osob, do rekvalifikačních kurzů bylo zařazeno 590 osob.

Informace o vývoji nezaměstnanosti v ČR v elektronické formě jsou zveřejněny na internetové adrese <http://portal.mpsv.cz/sz/stat>.

1. Základní charakteristika vývoje nezaměstnanosti a volných pracovních míst v Jihočeském kraji

Tabulka č. 1 - Vývoj nezaměstnanosti

ukazatel		stav k		
		31.7.2017	30.6.2018	31.7.2018
evidovaní uchazeči o zaměstnání		13 270	9 163	9 519
- z toho	Ženy	7 641	5 151	5 539
	absolventi a mladiství	604	368	477
	uchazeči se zdravotním postižením	2 818	2 067	2 034
uchazeči s nárokem na Pvn		4 456	3 352	3 731
podíl nezaměstnaných osob v % ¹⁾		2,8	1,9	2,0
volná pracovní místa		12 458	18 481	18 847
počet uchazečů na 1 volné pracovní místo		1,1	0,5	0,5

1) od ledna 2013 nový ukazatel registrované nezaměstnanosti

Tabulka č. 2 - Tok nezaměstnanosti

Ukazatel	Počet uchazečů ve sledovaném měsíci		
	červenec 2017	červen 2018	červenec 2018
nově evidovaní uchazeči o zaměstnání	2 404	1 719	2 195
uchazeči s ukonč. evidencí a vyřazení	2 072	2 398	1 839
- z toho umístění celkem	1 128	1 452	961
- z toho umístění úřadem práce	293	471	307

Tabulka č. 3. – Nezaměstnanost v okresech k 31.7.2018

Okres	Počet nezaměstnaných		Volná pracovní místa	Počet uchazečů na 1 VPM	Podíl nezaměstnaných osob [%]
	Celkem	z toho ženy			
České Budějovice	2 647	1 524	4 627	0,6	1,9
Český Krumlov	1 304	744	4 031	0,3	3,0
Jindřichův Hradec	825	510	1 852	0,4	1,2
Písek	812	494	1 731	0,5	1,6
Prachatice	638	368	2 112	0,3	1,5
Strakonice	1 303	746	1 330	1,0	2,4
Tábor	1 990	1 153	3 164	0,6	2,8
Jihočeský kraj	9 519	5 539	18 847	0,5	2,0
Česká republika	231 565	126 396	309 996	0,7	3,1

2. Nástroje aktivní politiky zaměstnanosti v Jihočeském kraji

Tabulka č. 4 – Osoby podpořené v rámci APZ a rekvalifikace uchazečů a zájemců o zaměstnání

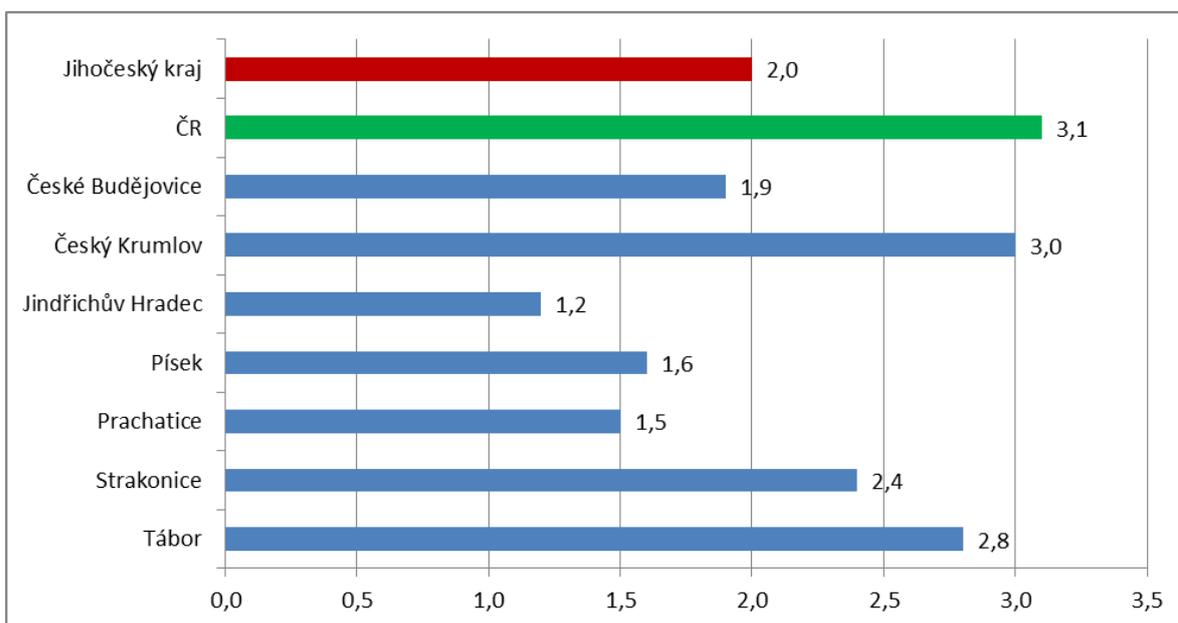
ukazatel (celkový počet)	Stav k		Celkem od počátku roku do	
	31.7.2017	31.7.2018	31.7.2017	31.7.2018
osoby podpořené v rámci APZ				
veřejně prospěšné práce (VPP)	602	17	573	7
veřejně prospěšné práce (VPP) - ESF ¹⁾	425	722	472	792
společensky účelná prac. místa (SÚPM)	36	8	55	2
společensky účelná prac. místa (SÚPM)-ESF ¹⁾	234	273	240	302
SÚPM - samostatně výděleč. činnost (SVČ)	179	138	42	36
SÚPM - samostatně výděleč. činnost (SVČ)-ESF ¹⁾	0	0	0	0
chrán. prac. místa - zřízená	43	24	11	2
chrán. prac. místa - SVČ osob se ZP	7	6	2	0
ostatní nástroje APZ	40	44	51	45
rekvalifikace uchazečů a zájemců o zaměstnání				
uchazeči a zájemci zařazení do rekvalifikací	0	0	3	8
uchazeči a zájemci zařazení do rekvalifikací - ESF ¹⁾	8	5	536	428
uchazeči a zájemci, kteří zahájili zvolenou rekvalifikaci	0	0	0	0
uchazeči a zájemci, kteří zahájili zvolenou rekvalifikaci - ESF ¹⁾	8	5	183	154
Osoby podpořené v rámci APZ celkem	1582	1242	2168	1776

1) financováno převážně z Evropského sociálního fondu

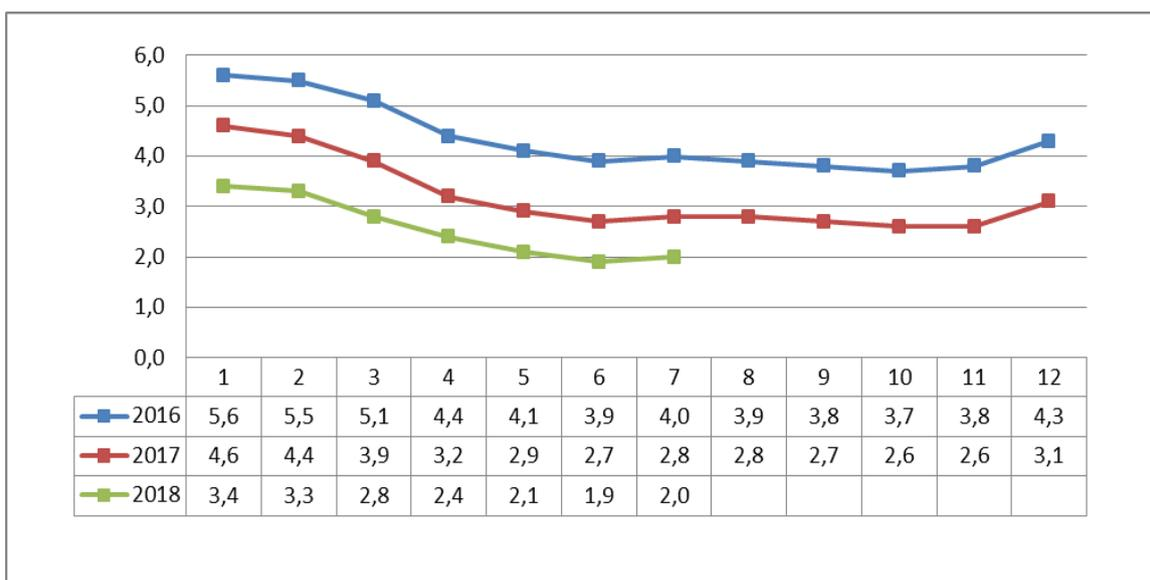
Podrobnější statistické údaje o nástrojích APZ naleznete na stránkách Integrovaného portálu MPSV, v měsíčních statistikách nezaměstnanosti <http://portal.mpsv.cz/sz/stat/nz/mes>

GRAFY

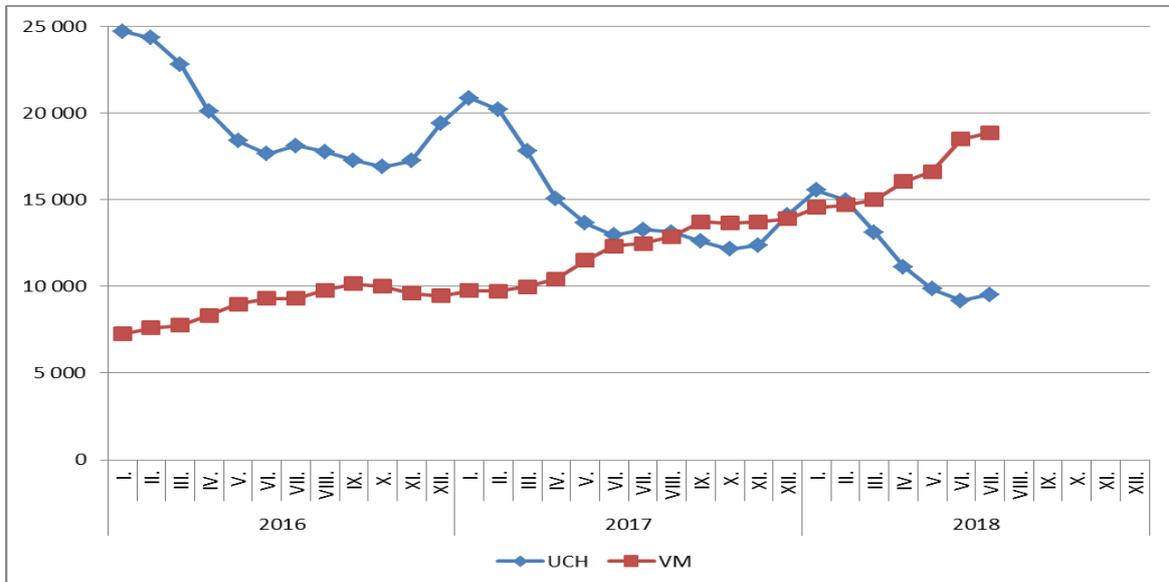
1. Podíl nezaměstnaných osob v okresech Jihočeského kraje a v ČR k 31. 7. 2018



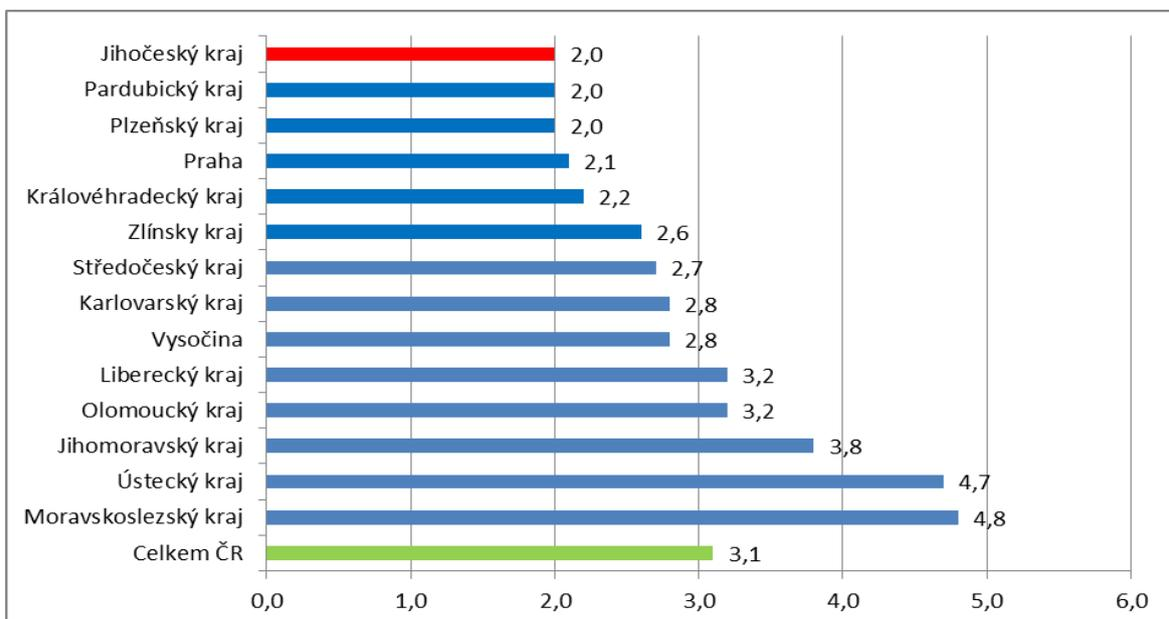
2. Vývoj podílu nezaměstnaných v Jihočeském kraji v letech 2016 – 2018 v %



3. Vývoj počtu uchazečů a volných míst v Jihočeském kraji v letech 2016 – 2018



4. Podíl nezaměstnaných osob v jednotlivých krajích ČR k 31. 7. 2018 v %



Setřídění okresů k 31.7.2018

SETŘÍDĚNÍ OKRESŮ k 31. červenci 2018						
	PNO v %		meziměs. přírůst./ úbytek nezam. v %		počet uchazečů na 1 VPM	
1	Karviná	7,2	Písek	15,2	Karviná	6,0
2	Most	6,4	Pelhřimov	14,6	Ústí nad Labem	4,3
3	Ostrava-město	5,9	Jičín	13,8	Most	3,7
4	Ústí nad Labem	5,3	Praha-východ	9,4	Jeseník	3,2
5	Chomutov	5,2	Strakonice	9,3	Znojmo	2,6
6	Bruntál	5,1	Pízeň-město	9,0	Bruntál	2,6
7	Znojmo	4,9	Pardubice	8,3	Hodonín	2,3
8	Hodonín	4,7	Zlín	8,3	Ostrava-město	2,1
9	Brno-město	4,6	Benešov	8,1	Děčín	2,1
10	Louny	4,6	Jihlava	7,8	Sokolov	2,0
11	Děčín	4,4	Hradec Králové	7,7	Frýdek-Místek	1,9
12	Jeseník	4,2	Svitavy	7,5	Opava	1,9
13	Přerov	4,1	Chrudim	7,4	Kladno	1,9
14	Kladno	4,0	Beroun	7,3	Jablonec nad Nisou	1,8
15	Sokolov	3,9	Pízeň-jih	7,2	Přerov	1,8
16	Kolín	3,6	Cheb	6,9	Blansko	1,8
17	Teplice	3,6	Uherské Hradiště	6,5	Kroměříž	1,7
18	Nymburk	3,6	Nový Jičín	6,4	Chomutov	1,6
19	Liberec	3,6	Žďár nad Sázavou	6,2	Třebíč	1,6
20	Příbram	3,5	Pízeň-sever	6,0	Brno-město	1,6
21	Šumperk	3,4	Kutná Hora	5,9	Žďár nad Sázavou	1,6
22	Žďár nad Sázavou	3,4	Česká Lípa	5,9	Šumperk	1,4
23	Mělník	3,4	Kolín	5,9	Teplice	1,4
24	Třebíč	3,3	Nymburk	5,7	Litoměřice	1,4
25	Litoměřice	3,3	Vsetín	5,5	Louny	1,3
26	Jablonec nad Nisou	3,3	Praha	5,4	Břeclav	1,2
27	Semily	3,2	Brno-venkov	5,4	Příbram	1,2
28	Kroměříž	3,0	Litoměřice	5,4	Kolín	1,1
29	Opava	3,0	Náchod	5,4	Rakovník	1,0
30	Kutná Hora	3,0	Domažlice	5,2	Kutná Hora	1,0
31	Vsetín	3,0	Ústí nad Orlicí	5,2	Mělník	1,0
32	Břeclav	3,0	Tachov	5,2	Strakonice	1,0
33	Frýdek-Místek	3,0	Příbram	5,1	Trutnov	1,0
34	Český Krumlov	3,0	Rakovník	5,0	Olomouc	0,9
35	Nový Jičín	2,9	Praha-západ	4,8	Nový Jičín	0,9
36	Olomouc	2,9	Blansko	4,7	Vsetín	0,9
37	Rakovník	2,8	Frýdek-Místek	4,6	Jihlava	0,9
38	Tábor	2,8	Havlíčkův Brod	4,2	Zlín	0,9
39	Jihlava	2,8	Mladá Boleslav	4,1	Vyškov	0,9
40	Karlovy Vary	2,8	Břeclav	4,0	Náchod	0,9
41	Blansko	2,7	Klatovy	3,9	Semily	0,9
42	Brno-venkov	2,7	Semily	3,9	Havlíčkův Brod	0,8
43	Hradec Králové	2,7	Znojmo	3,7	Prostějov	0,8
44	Beroun	2,7	Karlovy Vary	3,6	Česká Lípa	0,8
45	Tachov	2,7	České Budějovice	3,0	Liberec	0,8
46	Náchod	2,6	Šumperk	3,0	Uherské Hradiště	0,8
47	Strakonice	2,4	Tábor	3,0	Hradec Králové	0,7
48	Uherské Hradiště	2,4	Brno-město	2,9	Svitavy	0,7
49	Rokycany	2,4	Opava	2,8	Nymburk	0,7
50	Havlíčkův Brod	2,4	Vyškov	2,6	Tábor	0,6
51	Svitavy	2,4	Hodonín	2,6	Karlovy Vary	0,6
52	Trutnov	2,4	Olomouc	2,4	České Budějovice	0,6
53	Česká Lípa	2,3	Kladno	2,2	Chrudim	0,5
54	Prostějov	2,3	Louny	2,1	Benešov	0,5
55	Zlín	2,3	Jablonec nad Nisou	2,0	Praha-západ	0,5
56	Pízeň-sever	2,2	Rokycany	1,9	Jičín	0,5
57	Vyškov	2,2	Teplice	1,9	Brno-venkov	0,5
58	Praha	2,1	Jindřichův Hradec	1,9	Beroun	0,5
59	Pardubice	2,0	Liberec	1,8	Klatovy	0,5
60	Chrudim	2,0	Mělník	1,7	Písek	0,5
61	Pízeň-město	1,9	Trutnov	1,4	Jindřichův Hradec	0,4
62	Mladá Boleslav	1,9	Přerov	1,4	Rokycany	0,4
63	České Budějovice	1,9	Třebíč	1,3	Pízeň-sever	0,4
64	Domažlice	1,9	Ostrava-město	1,1	Cheb	0,4
65	Klatovy	1,8	Prachatice	0,9	Praha	0,3
66	Ústí nad Orlicí	1,8	Děčín	0,9	Český Krumlov	0,3
67	Cheb	1,7	Karviná	0,9	Prachatice	0,3
68	Praha-západ	1,7	Rychnov nad Kněžnou	0,6	Ústí nad Orlicí	0,3
69	Jičín	1,7	Kroměříž	0,6	Rychnov nad Kněžnou	0,3
70	Pelhřimov	1,6	Prostějov	0,2	Pízeň-město	0,3
71	Benešov	1,6	Most	0,1	Pelhřimov	0,3
72	Písek	1,6	Chomutov	-0,2	Mladá Boleslav	0,2
73	Pízeň-jih	1,6	Sokolov	-0,6	Domažlice	0,2
74	Prachatice	1,5	Ústí nad Labem	-0,7	Pízeň-jih	0,2
75	Praha-východ	1,3	Český Krumlov	-1,4	Praha-východ	0,2
76	Jindřichův Hradec	1,2	Bruntál	-1,6	Tachov	0,1
77	Rychnov nad Kněžnou	1,1	Jeseník	-3,6	Pardubice	0,1
	Celkem ČR	3,1	Celkem ČR	3,5	Celkem ČR	0,7