



Úřad práce ČR

Krajská pobočka Úřadu práce ČR  
v Českých Budějovicích

**Měsíční statistická zpráva**  
*za leden 2019*

**Zpracoval:** *Mgr. Martina Kratochvílová, Mgr. Jiří Beran*

<http://portal.mpsv.cz/upcr/kp/jhc/statistiky>

## **Informace o nezaměstnanosti v Jihočeském kraji**

**k 31.1.2019**

*V tomto měsíci celkový počet uchazečů o zaměstnání stoupl o 14,8 % na 12 701, počet hlášených volných pracovních míst stoupl o 3,2 % na 18 140 a podíl nezaměstnaných osob stoupl o 0,4 procentního bodu na 2,8 %.*

K 31.1.2019 evidoval Úřad práce ČR (ÚP ČR), Krajská pobočka v Českých Budějovicích celkem 12 701 uchazečů o zaměstnání. Jejich počet byl o 1 641 osob vyšší než na konci předchozího měsíce, ve srovnání se stejným obdobím minulého roku byl nižší o 2 834 osob. Z tohoto počtu bylo 11 338 dosažitelných uchazečů o zaměstnání ve věku 15 – 64 let. Bylo to o 1 531 více než na konci předchozího měsíce. Ve srovnání se stejným obdobím minulého roku byl jejich počet nižší o 2 803.

V průběhu měsíce bylo nově zaevidováno 4 110 osob. Ve srovnání s minulým měsícem to bylo o 1 210 osob více a v porovnání se stejným obdobím předchozího roku o 106 osob méně.

Z evidence během měsíce odešlo celkem 2 469 uchazečů (ukončená evidence, vyřazení uchazeči). Bylo to o 1 129 osob více než v předchozím měsíci a o 324 osob méně než ve stejném měsíci minulého roku. Do zaměstnání z nich ve sledovaném měsíci nastoupilo 1 608, tj. o 895 více než v předchozím měsíci a o 267 méně než ve stejném měsíci minulého roku, 484 uchazečů o zaměstnání bylo umístěno prostřednictvím úřadu práce, tj. o 285 více než v předchozím měsíci a o 41 více než ve stejném období minulého roku, 861 uchazečů bylo vyřazeno bez umístění.

V tomto měsíci byl ve všech okresech Jihočeského kraje zaznamenán nárůst počtu nezaměstnaných. Největší nárůst počtu evidovaných uchazečů byl zaznamenán v okresech Jindřichův Hradec (25,8 %) a Písek (18,9 %).

Ke konci měsíce bylo evidováno na ÚP ČR, Krajské pobočce v Českých Budějovicích 6 017 žen. Jejich podíl na celkovém počtu uchazečů činil 47,4 %. V evidenci bylo 2 074 osob se zdravotním postižením, což představovalo 16,3 % z celkového počtu nezaměstnaných.

Ke konci tohoto měsíce bylo evidováno 536 absolventů škol všech stupňů vzdělání a mladistvých, jejich počet se snížil ve srovnání s předchozím měsícem o 26 osob

a ve srovnání se stejným měsícem minulého roku byl nižší o 41 osob. Na celkové nezaměstnanosti se podíleli 4,2 %.

Podporu v nezaměstnanosti pobíralo 6 437 uchazečů o zaměstnání, tj. 50,7 % všech uchazečů vedených v evidenci.

Podíl nezaměstnaných osob, tj. počet dosažitelných uchazečů o zaměstnání ve věku 15-64 let k obyvatelstvu stejného věku, stoupl k 31.1.2019 na 2,8 %. Ve většině okresů byl nižší podíl nezaměstnaných než republikový podíl (3,3 %). Vyšší podíl měl okres Český Krumlov (4,2 %) a Tábor (3,4 %). Nejnižší podíl nezaměstnaných byl zaznamenán v okresech České Budějovice (2,1 %) a Písek (2,2 %).

Ve srovnání s předchozím měsícem vzrostl podíl nezaměstnaných žen na 2,6 %, podíl nezaměstnaných mužů vzrostl na 2,9 %.

Kraj evidoval k 31.1.2019 celkem 18 140 volných pracovních míst. Jejich počet byl o 565 vyšší než v předchozím měsíci a o 3 590 vyšší než ve stejném měsíci minulého roku. Na jedno volné pracovní místo připadalo v průměru 0,7 uchazečů, z toho nejvíce v okrese Strakonice (1,5) a Jindřichův Hradec (1,0). Z celkového počtu nahlášených volných míst bylo 903 vhodných pro osoby se zdravotním postižením (OZP), na jedno volné pracovní místo připadalo 2,3 OZP. Volných pracovních míst pro absolventy a mladistvé bylo registrováno 4 491, na jedno volné místo připadalo 0,1 uchazečů této kategorie.

V rámci aktivní politiky zaměstnanosti (APZ) bylo od počátku roku 2019 prostřednictvím příspěvků APZ podpořeno 97 osob, do rekvalifikačních kurzů bylo zařazeno 153 osob.

Informace o vývoji nezaměstnanosti v ČR v elektronické formě jsou zveřejněny na internetové adrese <http://portal.mpsv.cz/sz/stat>.

## 1. Základní charakteristika vývoje nezaměstnanosti a volných pracovních míst v Jihočeském kraji

Tabulka č. 1 - Vývoj nezaměstnanosti

ukazatel		stav k		
		31.1.2018	31.12.2018	31.1.2019
evidovaní uchazeči o zaměstnání		15 535	11 060	<b>12 701</b>
- z toho	Ženy	7 187	5 603	<b>6 017</b>
	absolventi a mladiství	577	562	<b>536</b>
	uchazeči se zdravotním postižením	2 596	1 992	<b>2 074</b>
uchazeči s nárokem na Pvn		7 111	4 899	<b>6 437</b>
podíl nezaměstnaných osob v % <sup>1)</sup>		3,4	2,4	<b>2,8</b>
volná pracovní místa		14 550	17 575	<b>18 140</b>
počet uchazečů na 1 volné pracovní místo		1,1	0,6	<b>0,7</b>

1) od ledna 2013 nový ukazatel registrované nezaměstnanosti

Tabulka č. 2 - Tok nezaměstnanosti

Ukazatel	Počet uchazečů ve sledovaném měsíci		
	leden 2018	prosinec 2018	leden 2019
nově evidovaní uchazeči o zaměstnání	4 216	2 900	<b>4 110</b>
uchazeči s ukonč. evidencí a vyřazení	2 793	1 340	<b>2 469</b>
- z toho umístění celkem	1 875	713	<b>1 608</b>
- z toho umístění úřadem práce	443	199	<b>484</b>

Tabulka č. 3. – Nezaměstnanost v okresech k 31.1.2019

Okres	Počet nezaměstnaných		Volná pracovní místa	Počet uchazečů na 1 VPM	Podíl nezaměstnaných osob [%]
	Celkem	z toho ženy			
České Budějovice	3 043	1 487	4 956	0,6	2,1
Český Krumlov	1 827	872	3 555	0,5	4,2
Jindřichův Hradec	1 644	750	1 644	1,0	2,6
Písek	1 105	556	1 746	0,6	2,2
Prachatice	997	391	1 910	0,5	2,5
Strakonice	1 719	817	1 168	1,5	3,3
Tábor	2 366	1 144	3 161	0,7	3,4
Jihočeský kraj	12 701	6 017	18 140	0,7	2,8
Česká republika	245 057	121 301	331 453	0,7	3,3

## 2. Nástroje aktivní politiky zaměstnanosti v Jihočeském kraji

Tabulka č. 4 – Osoby podpořené v rámci APZ a rekvalifikace uchazečů a zájemců o zaměstnání

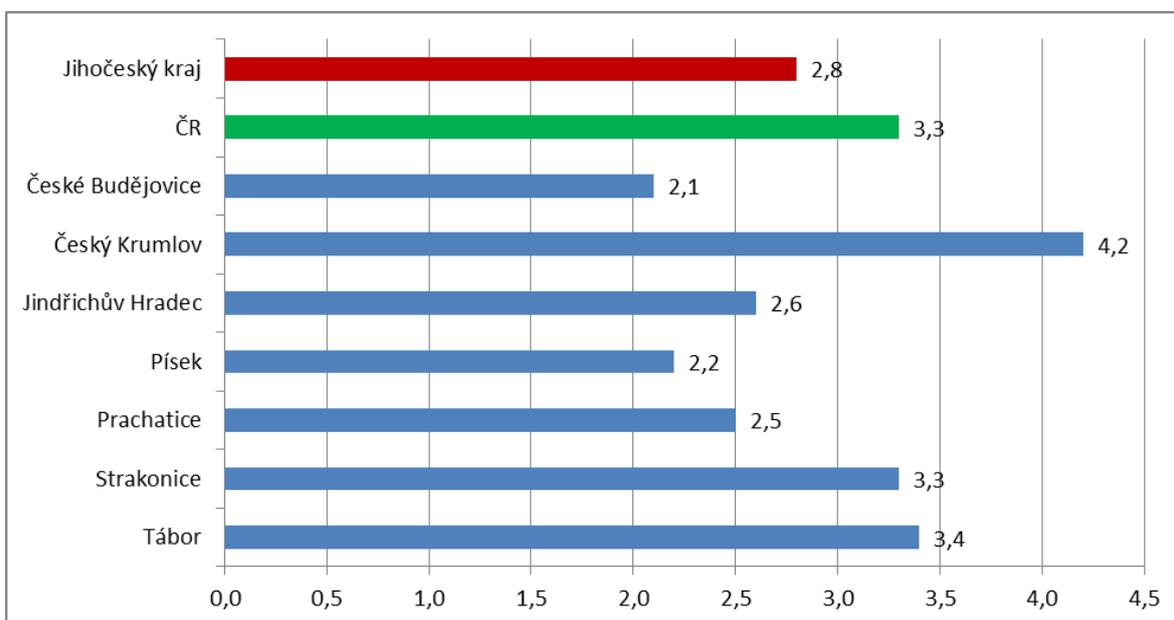
ukazatel (celkový počet)	Stav k		Celkem od počátku roku do	
	31.1.2018	31.1.2019	31.11.2018	31.1.2019
<b>osoby podpořené v rámci APZ</b>				
veřejně prospěšné práce (VPP)	225	297	2	71
veřejně prospěšné práce (VPP) - ESF <sup>1)</sup>	240	2	20	1
společensky účelná prac. místa (SÚPM)	20	81	0	15
společensky účelná prac. místa (SÚPM)-ESF <sup>1)</sup>	203	60	31	6
SÚPM - samostatně výděleč. činnost (SVČ)	155	120	0	3
SÚPM - samostatně výděleč. činnost (SVČ)-ESF <sup>1)</sup>	0	0	0	0
chrán. prac. místa - zřízená	33	9	0	0
chrán. prac. místa - SVČ osob se ZP	7	4	0	0
ostatní nástroje APZ	29	16	1	1
<b>rekvalifikace uchazečů a zájemců o zaměstnání</b>				
uchazeči a zájemci zařazení do rekvalifikací	1	1	1	0
uchazeči a zájemci zařazení do rekvalifikací - ESF <sup>1)</sup>	45	69	93	140
uchazeči a zájemci, kteří zahájili zvolenou rekvalifikaci	0	0	0	0
uchazeči a zájemci, kteří zahájili zvolenou rekvalifikaci - ESF <sup>1)</sup>	11	12	10	13
<b>Osoby podpořené v rámci APZ celkem</b>	<b>969</b>	<b>671</b>	<b>158</b>	<b>250</b>

1) financováno převážně z Evropského sociálního fondu

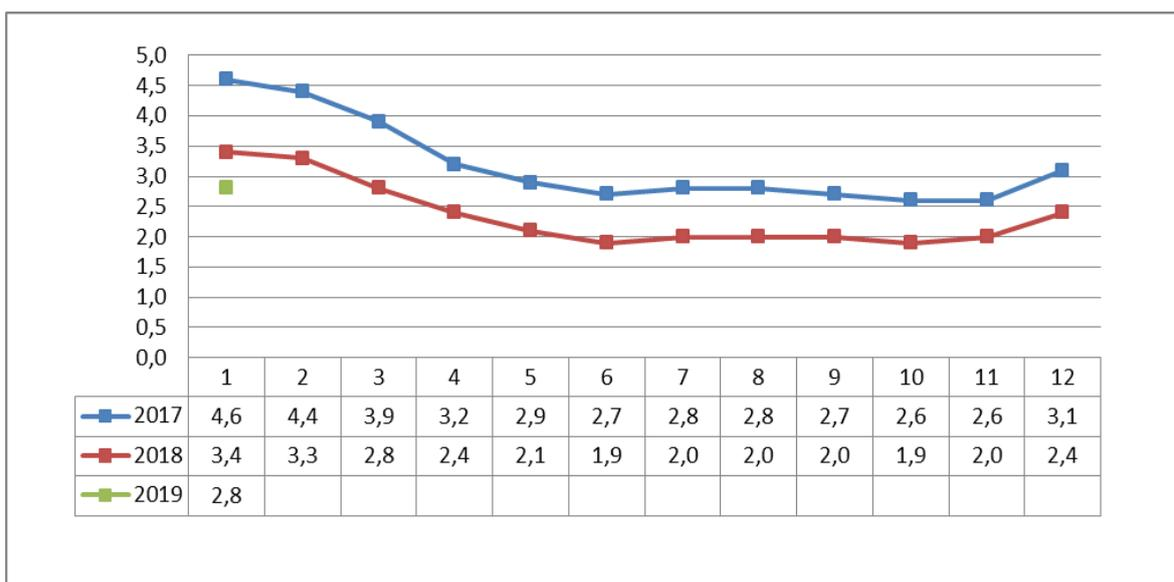
Podrobnější statistické údaje o nástrojích APZ naleznete na stránkách Integrovaného portálu MPSV, v měsíčních statistikách nezaměstnanosti <http://portal.mpsv.cz/sz/stat/nz/mes>

## GRAFY

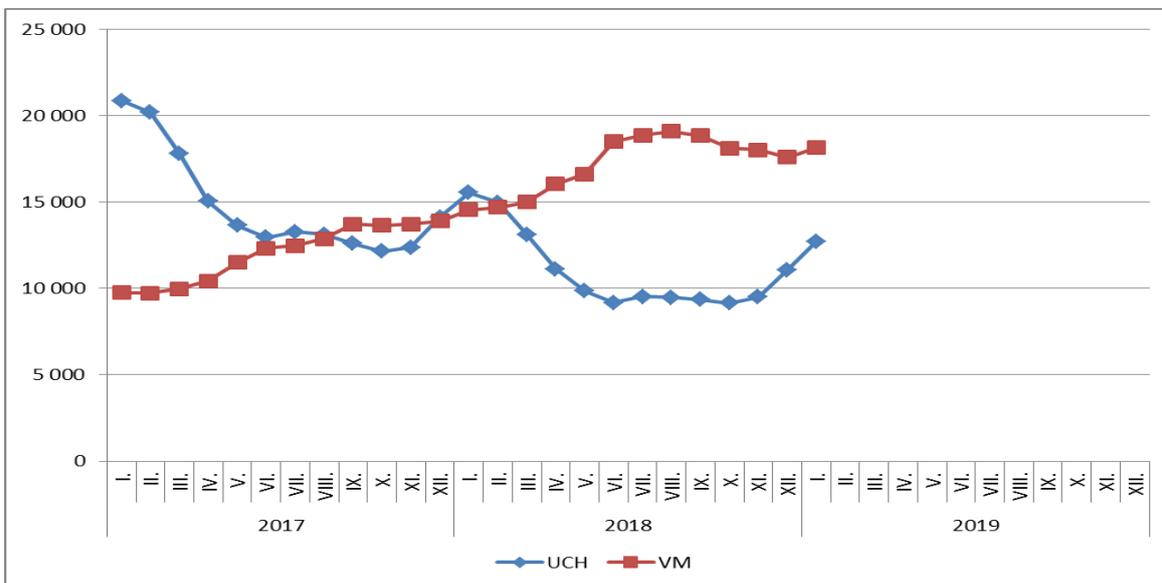
### 1. Podíl nezaměstnaných osob v okresech Jihočeského kraje a v ČR k 31. 1. 2019



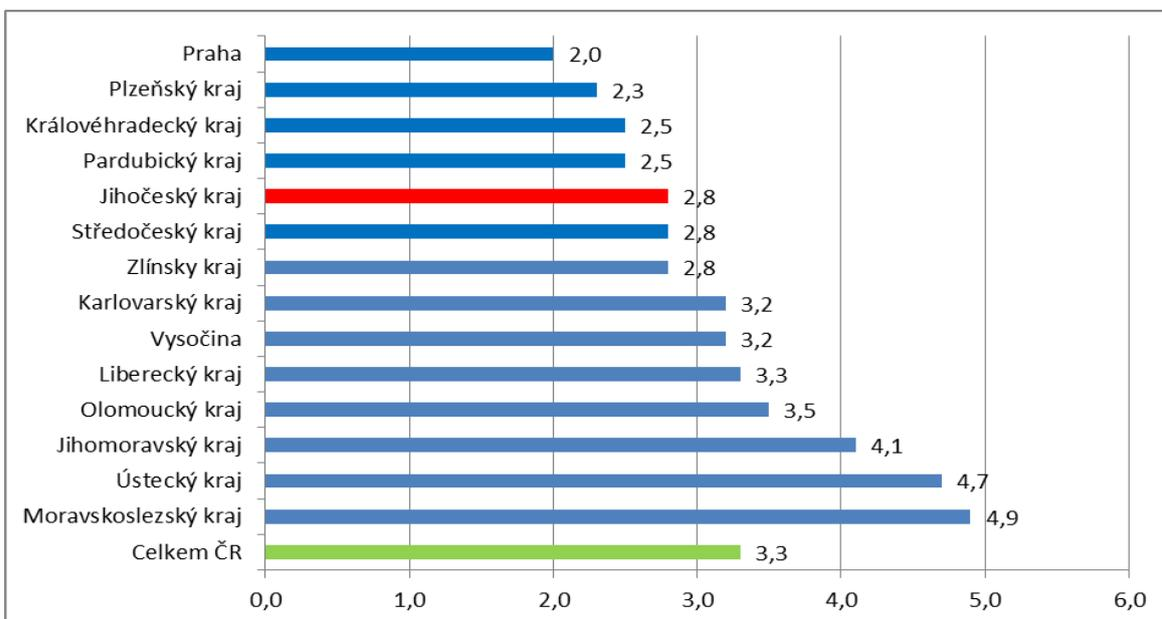
### 2. Vývoj podílu nezaměstnaných v Jihočeském kraji v letech 2017 – 2019 v %



### 3. Vývoj počtu uchazečů a volných míst v Jihočeském kraji v letech 2017 – 2019



### 4. Podíl nezaměstnaných osob v jednotlivých krajích ČR k 31. 1. 2019 v %



**SETŘÍDĚNÍ OKRESŮ k 31. lednu 2019**

Uchazeči o zaměstnání		Volná pracovní místa		Počet uchazečů na 1 VPM		
1	Praha	18908	Praha	69225	Karviná	5,3
2	Ostrava-město	12726	Pardubice	22037	Jeseník	4,2
3	Karviná	12273	Praha-východ	12971	Znojmo	3,9
4	Brno-město	11634	Plzeň-město	10454	Ústí nad Labem	3,1
5	Hodonín	6051	Brno-město	8727	Bruntál	3,1
6	Znojmo	5178	Tachov	8418	Hodonín	2,7
7	Frydek-Místek	4927	Brno-venkov	7865	Sokolov	2,6
8	Olomouc	4924	Praha-západ	7550	Děčín	2,4
9	Most	4693	Mladá Boleslav	7047	Most	2,3
10	Chomutov	4618	Ostrava-město	6572	Frydek-Místek	2,2
11	Děčín	4475	Ústí nad Orlicí	5916	Opava	2,2
12	Liberec	4472	Liberec	5453	Přerov	1,9
13	Kladno	4389	Domažlice	5362	Ostrava-město	1,9
14	Ústí nad Labem	4276	České Budějovice	4956	Kroměříž	1,9
15	Brno-venkov	4175	Plzeň-jih	4855	Šumperk	1,9
16	Bruntál	4037	Olomouc	4828	Litoměřice	1,8
17	Opava	4018	Zlín	4227	Blansko	1,8
18	Přerov	3781	Karlovy Vary	4217	Třebíč	1,8
19	Vsetín	3494	Hradec Králové	4188	Žďár nad Sázavou	1,7
20	Nový Jičín	3481	Chomutov	4058	Louny	1,7
21	Louny	3257	Vsetín	3970	Jablonec nad Nisou	1,7
22	Hradec Králové	3251	Nymburk	3900	Kladno	1,5
23	Šumperk	3206	Český Krumlov	3555	Strakonice	1,5
24	Litoměřice	3171	Plzeň-sever	3399	Břeclav	1,5
25	Třebíč	3135	Beroun	3343	Příbram	1,4
26	Břeclav	3126	Tábor	3161	Brno-město	1,3
27	Teplice	3110	Kladno	2981	Trutnov	1,2
28	Příbram	3095	Cheb	2951	Nový Jičín	1,2
29	Zlín	3092	Uherské Hradiště	2920	Kutná Hora	1,2
30	České Budějovice	3043	Nový Jičín	2892	Havíčkův Brod	1,2
31	Žďár nad Sázavou	3011	Jihlava	2863	Rakovník	1,2
32	Sokolov	2885	Mělník	2839	Náchod	1,2
33	Pardubice	2733	Teplice	2829	Chomutov	1,1
34	Plzeň-město	2715	Rychnov nad Kněžnou	2791	Teplice	1,1
35	Kolín	2657	Svitavy	2733	Kolín	1,1
36	Mělník	2605	Pelhřimov	2588	Olomouc	1,0
37	Uherské Hradiště	2590	Česká Lípa	2586	Jindřichův Hradec	1,0
38	Karlovy Vary	2572	Kolín	2493	Semily	1,0
39	Jihlava	2550	Klatovy	2387	Chrudim	0,9
40	Nymburk	2542	Karviná	2299	Mělník	0,9
41	Kroměříž	2533	Příbram	2286	Jihlava	0,9
42	Náchod	2471	Frydek-Místek	2245	Uherské Hradiště	0,9
43	Tábor	2366	Chrudim	2237	Vsetín	0,9
44	Svitavy	2288	Hodonín	2232	Prostějov	0,9
45	Česká Lípa	2171	Rokycany	2228	Vyškov	0,9
46	Jablonec nad Nisou	2157	Prostějov	2215	Česká Lípa	0,8
47	Chrudim	2073	Břeclav	2141	Svitavy	0,8
48	Blansko	2057	Náchod	2140	Liberec	0,8
49	Trutnov	1983	Most	2005	Hradec Králové	0,8
50	Kutná Hora	1904	Jičín	1983	Tábor	0,7
51	Prostějov	1900	Přerov	1939	Zlín	0,7
52	Český Krumlov	1827	Prachatice	1910	Klatovy	0,7
53	Beroun	1809	Louny	1891	Benešov	0,7
54	Ústí nad Orlicí	1805	Děčín	1888	Nymburk	0,7
55	Mladá Boleslav	1792	Opava	1868	Písek	0,6
56	Semily	1757	Vyškov	1804	České Budějovice	0,6
57	Strakonice	1719	Semily	1783	Karlovy Vary	0,6
58	Klatovy	1702	Benešov	1773	Jičín	0,6
59	Praha-západ	1695	Třebíč	1769	Beroun	0,5
60	Havíčkův Brod	1677	Žďár nad Sázavou	1747	Brno-venkov	0,5
61	Jeseník	1663	Písek	1746	Prachatice	0,5
62	Jindřichův Hradec	1644	Šumperk	1732	Český Krumlov	0,5
63	Vyškov	1547	Litoměřice	1715	Cheb	0,5
64	Praha-východ	1489	Jindřichův Hradec	1644	Plzeň-sever	0,4
65	Plzeň-sever	1432	Trutnov	1619	Rokycany	0,4
66	Cheb	1338	Kutná Hora	1586	Pelhřimov	0,3
67	Rakovník	1265	Havíčkův Brod	1419	Ústí nad Orlicí	0,3
68	Tachov	1232	Ústí nad Labem	1362	Rychnov nad Kněžnou	0,3
69	Benešov	1223	Kroměříž	1360	Praha	0,3
70	Jičín	1135	Znojmo	1341	Plzeň-město	0,3
71	Písek	1105	Bruntál	1294	Mladá Boleslav	0,3
72	Prachatice	997	Jablonec nad Nisou	1253	Praha-západ	0,2
73	Domažlice	972	Strakonice	1168	Plzeň-jih	0,2
74	Pelhřimov	893	Sokolov	1126	Domažlice	0,2
75	Plzeň-jih	881	Blansko	1118	Tachov	0,1
76	Rokycany	865	Rakovník	1087	Pardubice	0,1
77	Rychnov nad Kněžnou	814	Jeseník	393	Praha-východ	0,1
	Celkem ČR	245057	Celkem ČR	331453	Celkem ČR	0,7